



SAGVNTVM
capital valenciana de la
romanització
arsesaguntum.com

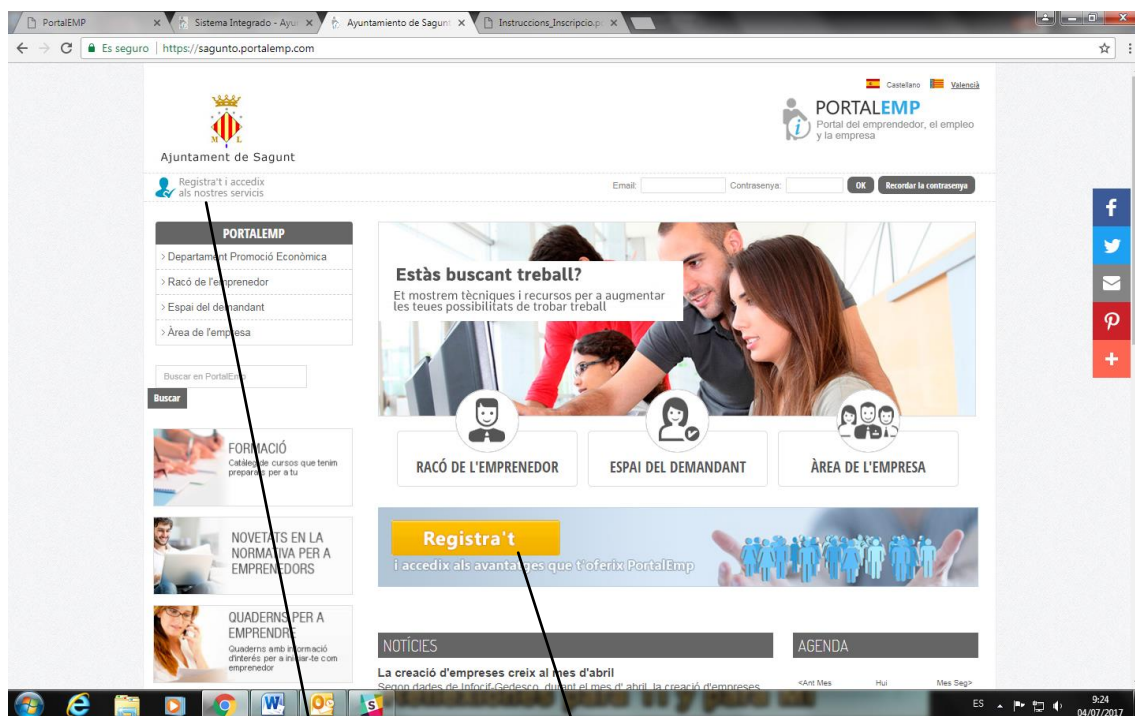
Ajuntament de Sagunt Promoció Econòmica

TUTORIAL D'INSCRIPCIÓ

A través d'este tutorial pots seguir pas a pas com inscriure't a la plataforma Sagunto.portalemp.com

Per a inscriure't, abans has de registrar-te.

Les diferents pantalles/finestres que vas a veure són:

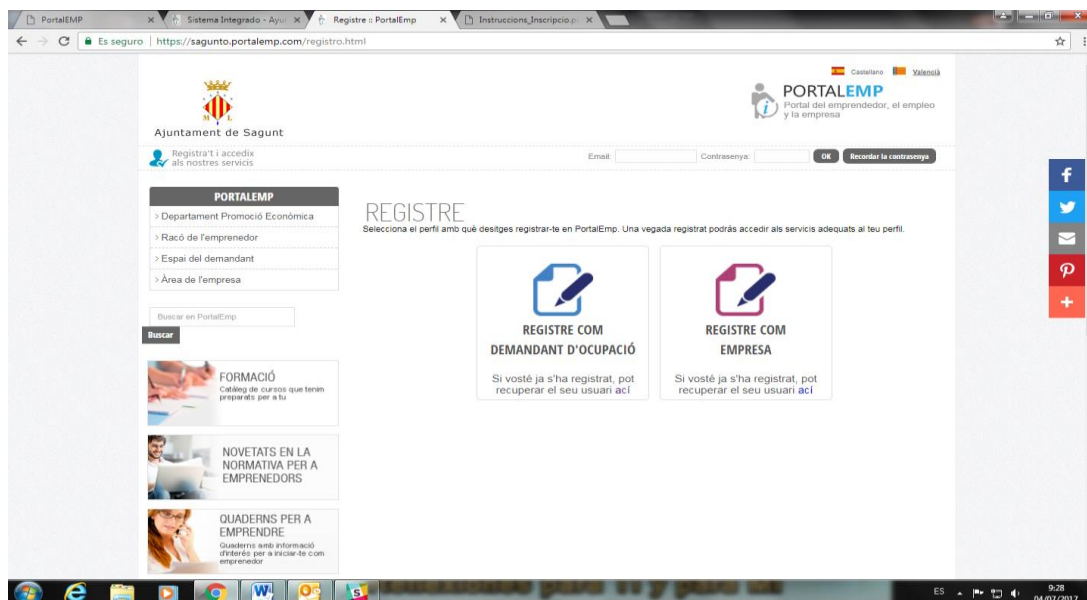


Fes clic en qualsevol de les
dues opcions



SAGVNTVM
capital valenciana de la
romanització
arsesaguntum.com

Ajuntament de Sagunt Promoció Econòmica



Portalemp

Sistema Integrado - Ayuntam...

Registre - Portalemp

Instruccions Inscripció...

Es seguro | https://sagunto.portalemp.com/registro.html

Ajuntament de Sagunt

Regístrate i accedeix als nostres serveis

Email: Contraseña: OK Recordar la contraseña

PORTALEMP

- Departament Promoció Econòmica
- Racó de l'emprenedor
- Espai del demandant
- Àrea de l'empresa

Buscar en Portalemp

Buscar

FORMACIÓ
Catàleg de cursos que tens preparats per a tu

NOVETATS EN LA NORMATIVA PER A EMPRENEDORS

QUADERNS PER A EMPRENEDRE
Quaderns amb informació d'interès per a iniciar-te com emprenedor

COMUNITAT VALENCIANA

ENLLAÇOS I PUBLICACIONS
Estadístiques, articles, revistes i publicacions relacionades a l'empresa

ESTADÍSTIQUES DEL MERCAT LABORAL
Informes i estadístiques que ofereixen un panorama laboral

REGISTRE DEMANDANT D'Ocupació

INICI -> REGISTRE

Els camps marcats amb asterisc (*) són obligatoris

DADES D'ACCÉS

El seu e-mail: *

Repeteix el seu e-mail: *

La seva contrasenya: *

Repeteix la contrasenya: *

DADES PERSONALS

NIF: *

Nom: *

Cognom: *

Segon cognom: *

Sexe: *

Data de naixement: *

País de naixement: *

Província de naixement: *

Municipi de naixement: *

País de nacionalitat: *



SAGVNTVM
capital valenciana de la
romanització
arsesaguntum.com

Ajuntament de Sagunt Promoció Econòmica

La imatge mostra la interfície web de registre de PortalEMP. A la part superior, hi ha una barra de navegació amb els següents elements: 'PortalEMP', 'Sistema Integrado - Ayto...', 'Registre :: PortalEMP' i 'Instruccions Inscripcio...'. El navegador indica que la URL és 'https://sagunto.portalemp.com/registro.html?tp=1' i que la connexió és segura.

El contingut principal de la pàgina està dividit en tres columnes:

- Columna esquerra:** Conté informació sobre 'ESTADÍSTICAS DEL MERCAT LABORAL', 'LEGISLACIÓ I NORMATIVA' i una secció 'NOVETATS' amb enllaços a 'Subvencions i ajuts', 'Les dèdites possibilitats' i 'Bonificació quota autònoma 2015'.
- Columna central:** És el formulari de registre, dividit en seccions: 'DADES DE CONTACTE' (amb camps per a lloc de residència, província, localitat, domicili, número, codi postal, telèfon i mòbil), 'ALTRES DADES D'INTERÉS' (amb preguntes sobre l'estat actual, percepció de prestació i discapacitat) i 'ACEPTACIÓ DE CONDICIONS' (amb un botó 'Registar-me' i un capçalat 'No soy un robot').
- Columna dreta:** Conté botons de xarxes socials (Facebook, Twitter, Email, Pinterest) i un botó de '+'. A la part inferior, hi ha un peu de pàgina amb el copyright '2017 - PORTALEMP: Portal de l'empresari, l'ocupat i l'empresa', el número de contacte '962655886' i la ubicació 'Ajuntament de Sagunt, s/n 46100 - Sagunt (València)'.

Completa les dades d'accés, dades personals, dades de contacte, altres dades d'interés, i accepta les condicions i, per últim, fes click a REGISTRAR-ME.

Posteriorment, voràs una finestra amb diferents quadrats. Cada quadrat et portarà a una altra finestra per a completar les teues dades. Has de completar les dades que tingues. I és, especialment important, que completes quines són les teues ocupacions sol·licitades.



Quadrats per a completar les dades de la fitxa d'inscripció

El funcionament per a introduir les dades es sembla en cada apartat:

- El símbol MAS et permetrà afegir una altra formació, curs, coneixement d'informàtica, experiència laboral, ocupació sol·licitada, etc.
- És molt important "Acceptar i gravar" amb el botó verd en cada finestra, si has introduït qualsevol dada.
- Hi ha dades que són obligatòries, a vegades venen remarcades amb un asterisc (*), altres vegades no. Si no les compliments, la plataforma et donarà un missatge d'error i una explicació de què és la errada i la solució per a poder continuar. No et deixarà passar de finestra si no has omplert les dades obligatòries.
- La plataforma detecta majúscules, minúscules i accents. Cal usar un llenguatge escrit correcte a l'hora d'emplenar els apartats.



SAGVNTVM
capital valenciana de la
romanització
arsesaguntum.com

Ajuntament de Sagunt Promoció Econòmica

PortalEMP x Sistema Integrado - Ayu x Fitxa d'inscripció - Port x Instruccions_Inscripció x

Es seguro | <https://sagunto.portalemp.com/inscribirse-como-demandante.html?p=general>

FORMACIÓ
Catàleg de cursos que tenim preparats per a tu

NOVETATS EN LA NORMATIVA PER A EMPRENEDORS

QUADERNS PER A EMPRENDRE
Quaderns amb informació d'interès per a iniciar-te com emprenedor

COMUNITAT VALENCIANA

ENLLAÇOS I PUBLICACIONS
Estadístiques, articles, revistes i enllaços interessants a l'hora d'emprendre

ESTADÍSTIQUES DEL MERCAT LABORAL

INFORMACIÓ CURRICULAR

Nivell formació acadèmica:
Seleccione...
Aquest camp es obligatori.

Carnets de conduir:

| | | | | | | |
|-----------------------------|-------------------------------|-----------------------------|-------------------------------|---------------------------------------|------------------------------|------------------------------|
| <input type="checkbox"/> A | <input type="checkbox"/> A1 | <input type="checkbox"/> A2 | <input type="checkbox"/> AM | <input checked="" type="checkbox"/> B | <input type="checkbox"/> B+E | <input type="checkbox"/> BTP |
| <input type="checkbox"/> C | <input type="checkbox"/> C+E | <input type="checkbox"/> C1 | <input type="checkbox"/> C1+E | <input type="checkbox"/> D | <input type="checkbox"/> D+E | |
| <input type="checkbox"/> D1 | <input type="checkbox"/> D1+E | <input type="checkbox"/> E | | | | |

Disposes de vehicle? ☒ Sí / ☐ No

Disponibilitat geogràfica
Local ok!

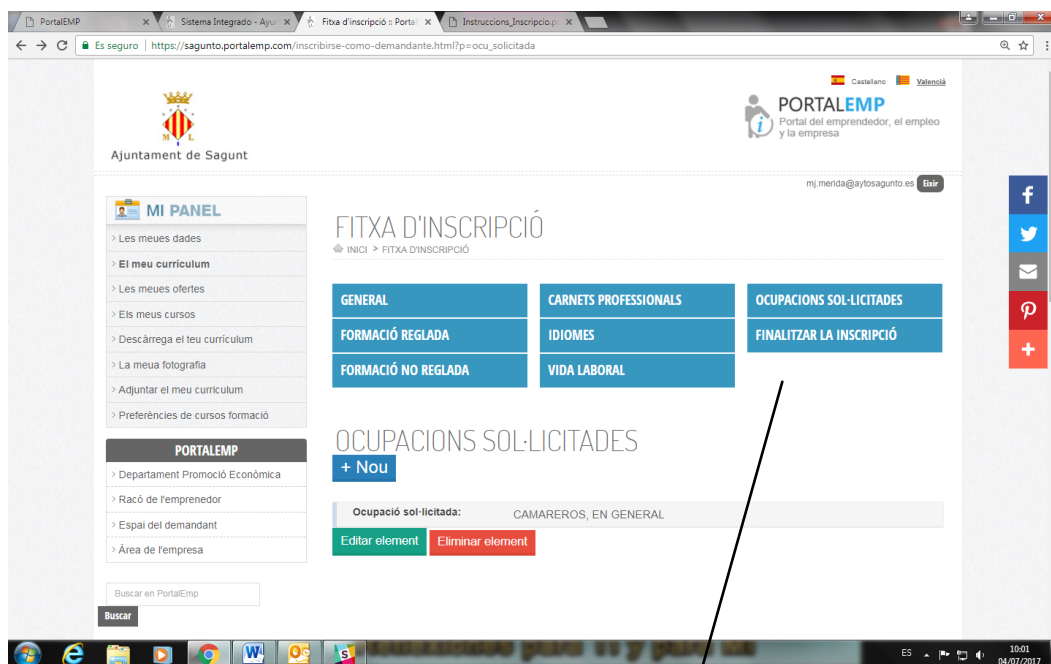
Disponibilitat per a viatjar
Muy Mala ok!

Acceptar i Gravar

Botó verd per a Acceptar i gravar

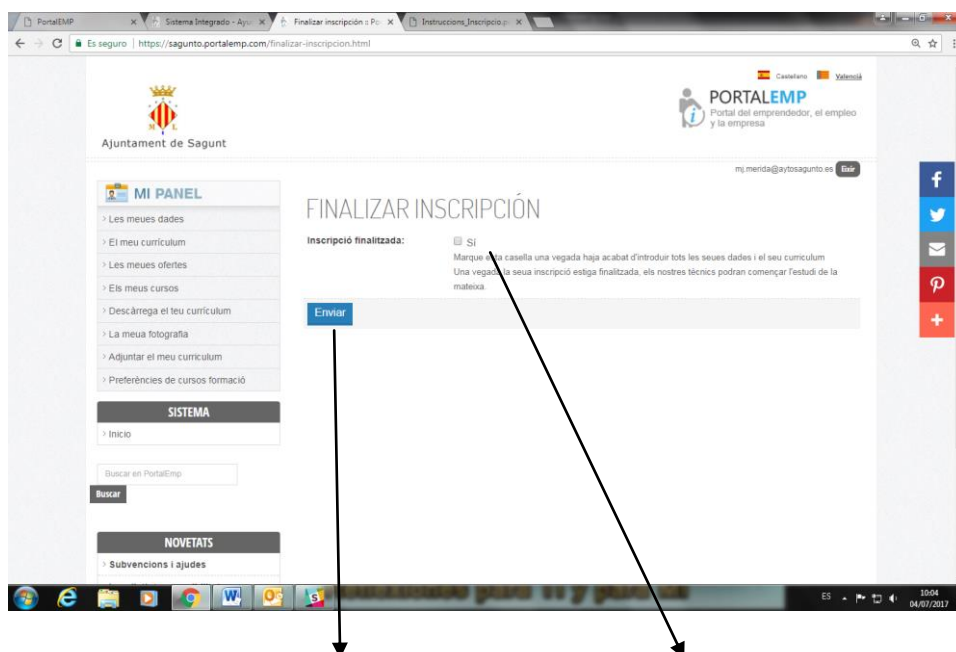
Missatge de camp obligatori

Una vegada completades les dades, has de finalitzar la fitxa d'inscripció



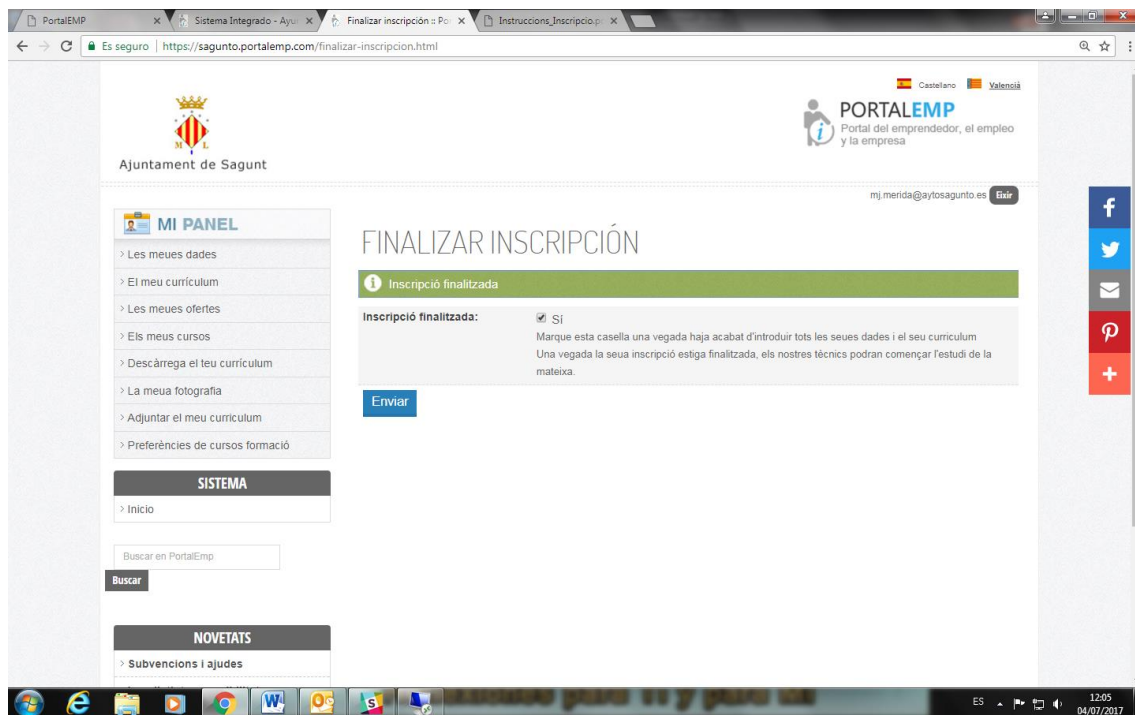
Botó per a Finalitzar la
inscripció

Has de marcar la casella de Finalització i fer clic al botó d'enviar.



Botó d'enviar

Casella per a marcar



La plataforma mostrarà un missatge de èxit al finalitzar la inscripció.

Enhorabona!! Ja t'has inscrit a la borsa de treball.

Recorda't que has de renovar-la cada 6 mesos. La plataforma enviarà a la teua adreça electrònica un missatge d'avís 1 mes abans de la renovació. En un altre tutorial t'explicarem com renovar la teua inscripció.